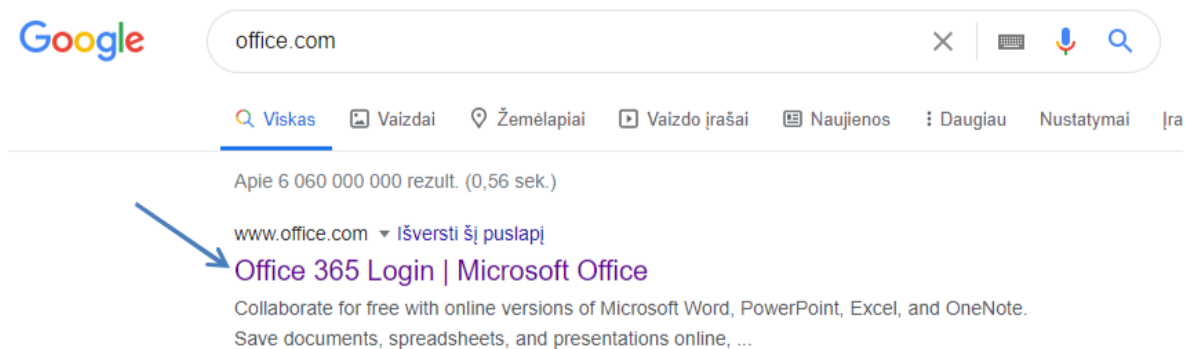


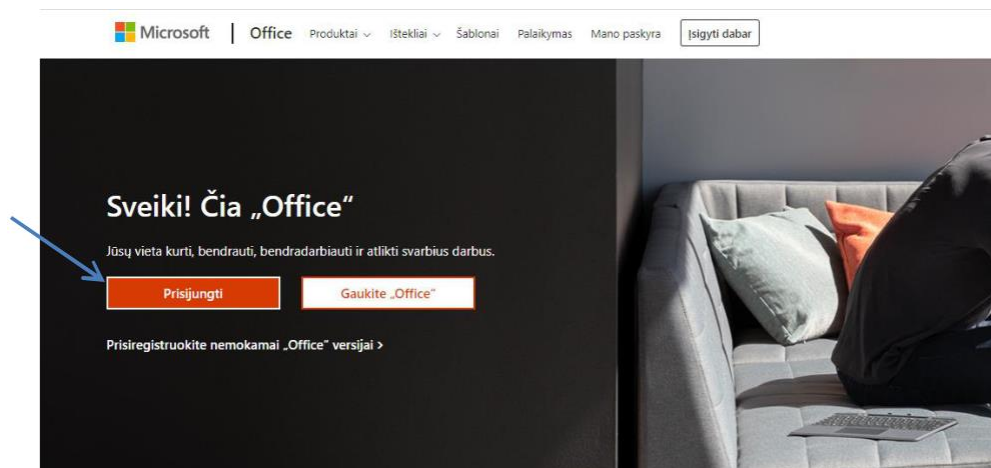
Kaip prisiregistruoti prie Office365 A3 plano paskyros

Naršyklėje pasileidžiame www.office.com svetainę

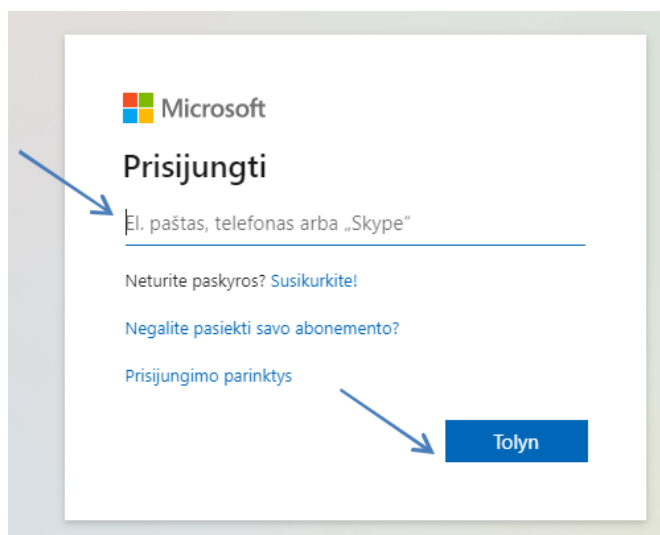
Pastaba. Svarbu, kad jau būtumėte atsijungę nuo savo @aitvaro-gimnazija.lt paskyros!



Spaudžiame **Prisijungti**



Įrašome jums duotą prisijungimo vardą – el.pašto adresą (be lietuviškų raidžių), pvz., mokytojams ir mokiniams Vardas.pavarde@aitvaro-gimnazija.lt,



Galite pasirinkti, ar kompiuteryje išsaugoti jūsų sukurtą slaptažodį, ar likti neprisijungus:



joleona2569@emokykla.lt

Likti prisijungus?

Atlikite tai, kad sumažintumėte prašymų prisijungti skaičių.

☐ Daugiau nerodyti

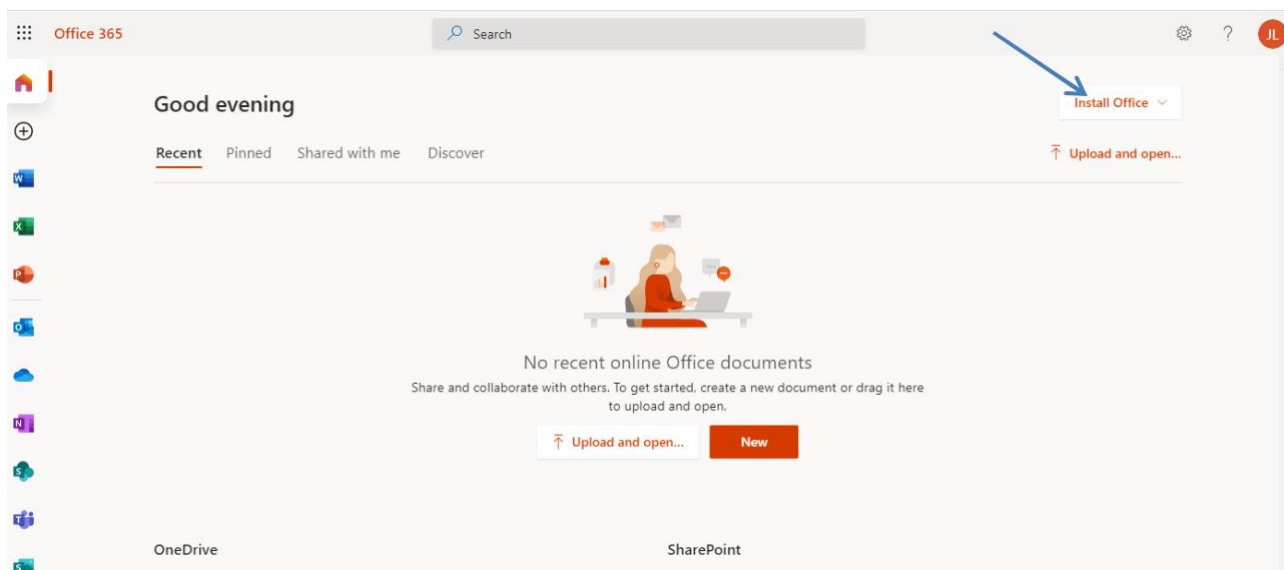
Ne

Taip

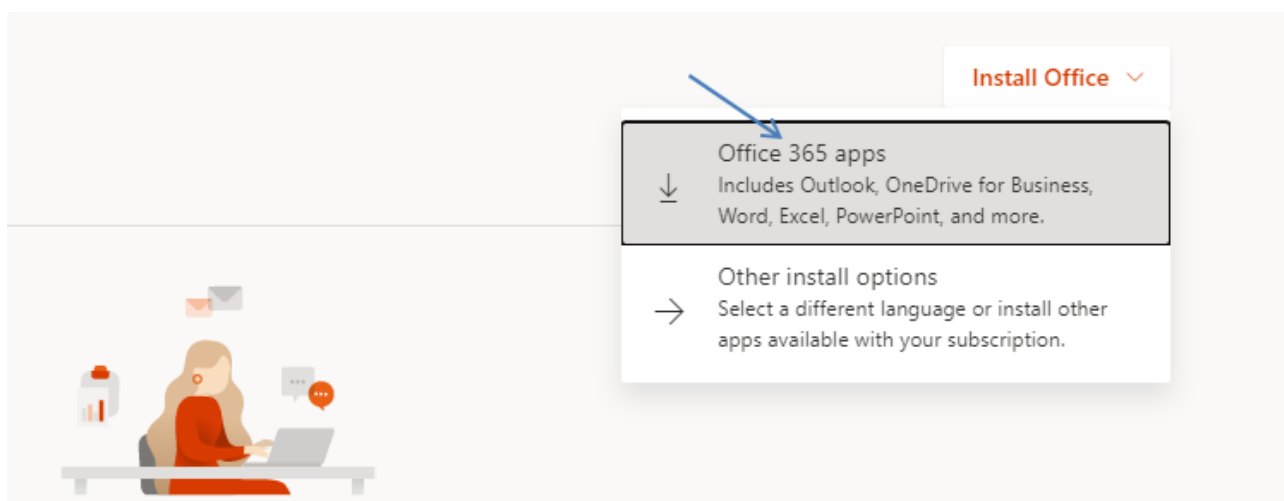
Sveikiname, jūs prisijungėte prie Teams paskyros!

Kaip parsisiųsti programas į kompiuterį

Spauskite „Install Office“



Paspauskite „Office 365 apps“



Įvykdę kitus nurodytus veiksmus, jūs savo kompiuteryje įdiegsite Word, Excel, PowerPoint ir kitas programas.

PRIMINIMAS.

Skelbdami ar skaitydami nuotolinių pamokų užduotis, naudodami kalendorių ir el.paštą, vesdami pamokas Teams programa - visada naudokite savo prisijungimus @aitvaro-gimnazija.lt paskyroje.